SERVICE DIOCÉSAIN DE CATÉCHÈSE

Déc. 2013

Vivre l'Avent et le temps de Noël avec de jeunes enfants

Conseils, demande de documents
Paroisse ou école :
N'hésitez pas à nous contacter !
petiteenfance.catechese35@orange.fr

Vivre l'Avent :

« A la découverte de l'histoire de la naissance de Jésus »

Visée :

- Redécouvrir l'histoire de la naissance de Jésus. Recevoir Jésus comme Fils de Dieu.
- Réaliser un cadeau pour faire plaisir, être capable d'en recevoir un.

Objet apporté par les enfants	Des feutres, gommettes (pour décorer leur étoile)
Chant d'Accueil **Chant Gestué** 	*(vous pouvez prendre un chant connu, ou le chant proposé ci-dessous)* **Chant** repris ensemble pour lancer le temps ensemble ***Plus haut, plus haut que tout*** – (gestuation en Annexe 8) *Communauté du Verbe de Vie* **« Plus haut, plus haut, plus haut que tout, plus profond, plus profond, il habite dans nos coeurs; il est dehors, il est dedans, il est tout autour de nous, le Seigneur, notre créateur. »**
Chant du jour	Aujourd'hui nous allons apprendre un nouveau **chant :** ***Suivre l'étoile qui mène jusqu'à Dieu – KT 24-11*** *CD : Noël à Travers chants, Danielle Siacki* **« Suivre l'étoile qui mène jusqu'à Dieu, Suivre l'étoile, un signe pour nos yeux, Suivre l'étoile, suivre, Suivre l'étoile, suivre.** 1 - J'ai vu bien des visages scintiller d'amitié : Leurs gestes de partage m'ont fait lever les yeux.

	2 - J'ai vu bien des sourires refléter la bonté : Leur joie qui se respire a élargi mes yeux. 3 - J'ai vu dans la mangeoire Celui qu'on attendait : Que tous chantent sa gloire, Il étoile nos yeux. Dernier refrain : **C'est Lui l'étoile qui mène jusqu'à Dieu,** **C'est Lui l'étoile, le signe pour nos yeux,** **Suivre l'étoile, suivre,** **Suivre l'étoile, suivre. »**
Accueil	⇨ Accueil des enfants ⇨ Accueil particulièrement des nouveaux
Introduction	⇨ La dernière fois nous avons parlé de … (créer du lien avec la dernière célébration vécue ensemble)
Passage d'évangile 	**<u>L'histoire</u>** ⇨ **Replacer notre séance dans le temps liturgique :** « Nous sommes au **temps de l'Avent** qui précède Noël ; c'est un temps où nous **nous préparons** à la venue de Dieu. Nous vous proposons aujourd'hui de vous mettre **en marche vers** Noël en essayant de **comprendre ce qui nous est dit sur la naissance de Jésus** …» ⇨ **Matériel** : Avoir imprimé les dés de l'histoire de la naissance de Jésus sur du papier A3 un peu épais. Les avoir coloriés et fabriqués (Annexe 5a et 5b). On n'utilisera pas toutes les faces des dés dans cette célébration. Créer une ambiance feutrée, si possible dans la pénombre. Prévoir une lampe de poche ou un spot pour éclairer les dés durant l'histoire. ⇨ **On pourra lire à plusieurs voix le texte suivant issu de l'Evangile en BD de Kieffer : (Evangile selon St Luc, chapitre 2)** **1/** Avec les dés constituer l'image de l'annonciation, mettre un tissu par-dessus pour cacher l'image. ***Lecteur :*** *La petite fille d'Anne et Joachim s'appelle Marie, elle est pleine d'Amour et de joie de Dieu. Marie grandit. Comme tous les gens de son pays elle attend le sauveur que Dieu a promis.* **Découvrir la 1ère Face des dés : L'annonciation** *Les enfants peuvent décrire ce qu'ils voient avant que l'on continue la lecture* ***Lecteur :*** *Un jour, l'ange Gabriel entre chez elle, à Nazareth. C'est Dieu qui l'envoie.* ***Ange :*** *Réjouis-toi, comblée de grâce, le Seigneur est avec toi !* ***Lecteur :*** *Marie est bouleversée, mais l'ange la rassure :* ***Ange :*** *Tu as trouvé grâce auprès de Dieu ! Voici que tu concevras et enfanteras un fils, et tu lui donneras le nom de Jésus. Il sera grand et on l'appellera Fils du Très-Haut.* ***Marie :*** *Je suis la servante du Seigneur, que tout se passe pour moi selon ta parole !* **2/** Dans le silence, tourner les dés de manière à faire apparaitre l'image du songe de Joseph, puis recouvrir avec le tissu. Reprendre le récit :

   	Lecteur : *A Nazareth, Marie est fiancée à Joseph. Joseph s'aperçoit que Marie est enceinte, alors qu'ils n'habitent pas encore ensemble. Ne comprenant pas, Joseph décide de renoncer à son mariage avec Marie.* **Découvrir la 2ème Face des dés : Le songe de Joseph** *Les enfants peuvent décrire ce qu'ils voient avant que l'on continue la lecture* *Mais pendant son sommeil, l'ange du Seigneur lui apparaît* ***Ange :*** *Joseph, fils de David, ne crains pas d'épouser Marie ! L'enfant qu'elle attend vient de l'Esprit Saint… Elle mettra au monde un fils, tu le nommeras Jésus.* ***Lecteur :*** *Joseph fait ce que l'ange a dit : il épouse Marie et l'accueille chez lui.* **3/** Dans le silence, tourner les dés de manière à faire apparaitre l'image des bergers, puis recouvrir avec le tissu. Reprendre le récit : ***Lecteur :*** *Pour obéir à l'empereur, Joseph quitte Nazareth. Il va se faire inscrire à Bethléem la ville de ses ancêtres. Il part avec Marie son épouse qui attend un enfant. Lorsqu'ils arrivent à Bethléem, Marie comprend que son enfant va naître. Comme il n'y a pas de place pour eux dans la pièce commune, Joseph et Marie s'abritent dans une étable. C'est là que Marie met au monde Jésus. Elle l'emmaillote et le couche dans une mangeoire.* **Découvrir la 3ème Face des dés : Les bergers** *Les enfants peuvent décrire ce qu'ils voient avant que l'on continue la lecture* ***Lecteur :*** *Plus loin, des bergers gardent leurs troupeaux. Soudain l'ange du Seigneur leur apparaît.* ***Ange :*** *Je vous annonce une grande joie : aujourd'hui un Sauveur vous est né ! Vous le trouverez à Bethléem, couché dans une mangeoire !* ***Lecteur :*** *Et avec lui une multitude d'anges loue Dieu en disant « Gloire de Dieu au plus haut des cieux, et paix sur la terre aux hommes qu'il aime. »* Chanter ensemble : « Gloire à Dieu au plus haut des cieux et paix sur la terre… » ou « Les anges dans nos campagnes » **4/** Dans le silence, tourner les dés de manière à faire apparaitre l'image des bergers devant la crèche, puis recouvrir avec le tissu. Reprendre le récit : ***Lecteur :*** Les bergers courent à l'étable **Découvrir la 4ème Face des dés : Les bergers devant la crèche** *Les enfants peuvent décrire ce qu'ils voient avant que l'on continue la lecture* ***Lecteur :*** *Ils y trouvent Marie, Joseph et le nouveau-né couché dans une mangeoire.* Laisser un **temps de silence**… Puis chanter ensemble : **« Gloire à Dieu au plus haut des cieux et paix sur la terre… »** ou **« Les anges dans nos campagnes »**
Partage en petits groupes	Temps de partage en petits groupe par tranche d'âge Utiliser un panneau et des figurines à replacer dessus pour faire raconter l'histoire aux enfants – cf. Annexes 9 et 3

Groupe Petite Section/ Moyenne Section

- S'accueillir, redire le nom de chacun
- **Chant rituel pour se calmer et s'écouter « *Main en l'air sur la tête aux épaules et en avant ! bras croisés ! sur les côtés ! moulinets et on se tait ! Chut…* »**
  Pour écouter la comptine : http://musique.fnac.com/a1538988/Enfant-80-comptines-a-mimer-et-jeux-de-doigts-CD-album
- **Se souvenir des personnages**, disposer les figurines au fur et à mesure autour de soi
- **Faire raconter le texte** aux enfants avec les figurines proposées. Pour les plus jeunes on se contentera de raconter à nouveau l'histoire à partir de la naissance de Jésus dans une mangeoire, puis l'annonce aux bergers qui viennent voir Jésus.
- **Est-ce que chez certains d'entre vous,** il y a un sapin ? et est-ce qu'il y a aussi des personnages qui ont été mis ? dans une … Comment ça s'appelle ? une **crèche** !
- **Quels personnages y-a-t-il** dans cette crèche ? Il y a les même personnages que dans l'histoire que nous venons de raconter ! Nous la mettons chez nous pour nous rappeler de l'histoire de la naissance de Jésus ! pour nous rappeler que Noël c'est la fête de la naissance de Jésus*.
- **Qu'est-ce qu'on met** souvent au-dessus de la crèche, ou tout en haut du sapin ? une étoile ! Cette étoile, elle nous rappelle que Jésus est dans la crèche, elle nous rappelle que Noël c'est la fête de la naissance de Jésus !
- **A Noël, que se passe-t-il ?** On offre des cadeaux ! Je vous propose que nous aussi nous préparions un cadeau, une belle étoile que nous offrions à un autre enfant de notre groupe. Ce sera notre manière de lui dire de se souvenir de l'histoire de la naissance de Jésus à Noël. Chacun va décorer et colorier une étoile.

[Avoir imprimé les étoiles en Annexe 10 sur un papier un peu épais. On peut proposer des gommettes, des feutres, … On veillera à ce que chaque enfant écrive son nom au dos de l'étoile.]

ADULTES

** **A Noël**, nous fêtons un événement de notre passé : la naissance de Jésus dans notre monde ! Mais sa venue se réalise aussi dans nos vies aujourd'hui. Jésus est en effet présent dans toutes nos attentions, nos marques d'amour les uns pour les autres : chaque fois que nous nous aimons c'est Noël sur la terre !*

Groupe Grande Section – Groupe CP

- S'accueillir, redire le nom de chacun
- **Retrouver l'histoire** qui vient d'être racontée : Est-ce que vous vous souvenez, dans l'histoire que nous avons racontée, qu'est-ce qui se passe au tout début ? Raconter à nouveau, au fur et à mesure de ce que disent les enfants, l'histoire de **l'annonciation**.

[Pour aider à illustrer l'histoire au fur et à mesure, prendre les figurines et les mettre en place pour illustrer l'annonciation]

- **Discussion** : Vous ne trouvez pas que cette annonce est extraordinaire ? L'ange vient annoncer à Marie qu'elle va être la maman de Jésus et que c'est **Dieu qui sera le Père de cet enfant*** ! L'ange dit aussi : Cet enfant sera grand et on l'appellera Fils du Très-Haut ! Jésus est Fils de Dieu.
- **Continuer très rapidement l'histoire** : Lorsque Jésus va naître, les anges dans le ciel vont chanter « Gloire à Dieu, au plus haut des cieux, et paix sur la terre aux hommes qui l'aiment »

ADULTES

****Trinité** : Dieu est Père, Fils et Esprit-Saint : trois personnes qui font qu'un unique et même Dieu. Trois personnes unies d'un unique amour ! Ainsi, Jésus est Dieu le Fils, Dieu fait homme.*

 **** Cadeaux :*** *A* ADULTES *fait un cadeau d'Amour : il nous donne son Fils.* *A notre tour, nous aimons à cette période de l'année manifester notre amour à ceux qui nous sont chers en leur offrant des cadeaux.*	- **Discussion** : Oui, c'est une naissance toute particulière de Jésus dans la crèche : c'est la naissance du fils de Dieu ! - **Témoignage de l'animateur** : Chez moi, j'ai mis une crèche pour me rappeler cette histoire si extraordinaire de Jésus, le Fils de Dieu, qui se fait enfant dans la crèche. **Noël c'est la fête de la naissance de Jésus, de Dieu qui vient habiter chez les hommes** ! [Si quelques **parents** sont présents, on peut leur proposer de **témoigner** eux aussi. **Etoile Cadeau** : A Noël nous aimons bien offrir des cadeaux et faire plaisir à ceux qui nous entourent. Chez moi, j'ai aussi mis une étoile au-dessus de ma crèche, elle est un signe qui nous rappelle la présence de Jésus. Je vous propose de préparer une belle étoile, de la décorer, puis nous l'offrirons à un autre enfant du groupe. Nous mettrons l'étoile que nous aurons reçue en cadeau chez nous, ce sera une manière de tous nous souvenir que Jésus, le Fils de Dieu est né dans la crèche le jour de Noël. [Avoir imprimé les étoiles en Annexe 10 sur un papier épais. On peut proposer des gommettes, des feutres, les enfants peuvent décorer avec des graphismes… On veillera à ce que chaque enfant écrive son nom au dos de l'étoile.]
Rituel de rassemblement	**Chant de rassemblement** : Reprendre un **« Gloire à Dieu »** ou **« Les anges dans nos campagne »**
Temps de célébration	**Rassemblement autour de la crèche :** Prévoir : - Bougie, Ambon avec Bible - Mettre sur le coin prière une crèche avec Marie et Joseph (sans Jésus : le garder à portée de main pour la célébration) ; ou se réunir autour de la crèche de l'église. - Préparer une **corbeille** avec toutes les étoiles décorées par les enfants. - Préparer aussi une **étoile** découpée dans un papier **doré** ou dans un papier jaune. ⇨ **Signe de croix** - lent (Proposer aux parents de se mettre derrière leur enfant et de les aider à faire un beau signe de croix ensemble)
	***Temps de la Parole*** ⇨ Allumer la bougie – silence ⇨ **« Gloire à Dieu au plus haut des cieux » (exemple : Patrick Richard)** ⇨ **Lecture d'un passage court d'après le texte de l'évangile :** *« Marie met au monde son fils Jésus ; elle l'emmaillote et le couche dans une mangeoire.* *Plus loin, des bergers gardent leurs troupeaux. Soudain l'ange du Seigneur leur apparaît et leur dit : 'Je vous annonce une grande joie : aujourd'hui un Sauveur vous est né ! Vous le trouverez à Bethléem, couché dans une mangeoire !'* *Avec lui une multitude d'anges loue Dieu en disant « **Gloire de Dieu au plus haut des cieux, et paix sur la terre aux hommes qu'il aime.** »*

	⇨ Reprendre : **Gloire à Dieu au plus haut des cieux**
 	Temps de prière **<u>Procession :</u>** **Prendre doucement le refrain du chant,** **« Suivre l'étoile qui mène jusqu'à Dieu,** **Suivre l'étoile, un signe pour nos yeux,** **Suivre l'étoile, suivre,** **Suivre l'étoile, suivre.** 1 - J'ai vu bien des visages scintiller d'amitié : Leurs gestes de partage m'ont fait lever les yeux. 2 - J'ai vu bien des sourires refléter la bonté : Leur joie qui se respire a élargi mes yeux. 3 - J'ai vu dans la mangeoire Celui qu'on attendait : Que tous chantent sa gloire, Il étoile nos yeux. Pendant ce temps trois parents apportent en **procession** : - Tout d'abord : les étoiles réalisées par les enfants mises dans une corbeille, on les pose au pied de Marie et Joseph dans la crèche - Puis : une belle étoile jaune ou dorée que l'on accroche au-dessus de la crèche - Et Enfin l'enfant Jésus, que l'on pose près de Marie et Joseph. à ce moment chanter le dernier refrain : **C'est Lui l'étoile qui mène jusqu'à Dieu,** **C'est Lui l'étoile, le signe pour nos yeux,** **Suivre l'étoile, suivre,** **Suivre l'étoile, suivre. »** Reprendre ce dernier refrain tout doucement en murmurant, ou simplement avec un instrument, pour laisser libre court à la prière du cœur. On pourra murmurer pour aider les enfants : « *je peux faire silence et prier moi aussi devant la crèche comme les bergers, dans notre cœur je peux dire un mot, une phrase, une prière, comme un cadeau de mon cœur pour toi Seigneur…* » Fond musical doux. Rassembler nos prières en reprenant le refrain à pleine voix.
	Temps de l'envoi ⇨ **Signe de croix** - lent (Proposer aux parents de se mettre derrière leur enfant et de les aider à faire un beau signe de croix ensemble)
Temps final 	A l'issue du temps de prière, **organiser l'échange des étoiles** : - dire que chacun l'a fait avec son cœur, ses goûts, ses compétences (en fonction de son âge) … l'étoile « tirée au sort » pourra venir décorer le coin prière de l'enfant ou le sapin familial ; proposer aux enfants et leurs parents l'idée d'une prière à l'intention de l'enfant dont le nom est inscrit sur l'étoile. - Si on est au début de l'Avent : distribuer un coloriage-calendrier de

	l'Avent. (Annexe 1 ou 2) - Proposition d'un temps à vivre en lien avec la communauté paroissiale (messe des familles ?, donner les horaires des messes de Noël)

idée !

Si on ne fait pas de célébration durant le temps de l'Avent, on pourra imaginer décliner cette célébration pour le temps de **l'épiphanie** en faisant quelques adaptations :

- On continuera le récit jusqu'à la venue des mages (il y a une face correspondant sur les dés).
- durant la prière on mettra le texte d'évangile correspondant aux mages,
- Pour la procession proposée dans le temps prière : on apportera les mages et les étoiles des enfants…

Cette célébration permettra alors de reprendre avec les enfants l'histoire de Jésus depuis l'annonciation.